

3

本登録

Androidをお使いの方



大阪府にお住まいの方

本人情報・本人確認書類の登録して、本登録を行います。



アスマイルを起動し、「ログインはこちら」をクリックします。



登録したメールアドレス / パスワードを入力し、「ログイン」をクリックします。
(メールアドレスの代わりにメールで通知された参加者番号でも可)



歩数を連携するためにGoogleFitとの連携を行います。「アカウント選択へ」をクリックします。



注意

GoogleFitと同じアカウントを選択します。アカウント名をクリックします。



会員メニュー（≡）をクリックします。



会員メニューより、「会員情報」をクリックします。

7 本人確認・個人情報

参加者番号

お試し登録

本登録すると、抽選への参加や特典を獲得することができます。

本登録はこちら

本人確認・個人情報

メールアドレスの変更

電話番号の登録

パスワードの変更

外部アプリ・電子マネー登録

友達紹介番号

本登録を行います。「本登録はこちら」をクリックします。

8 会員情報変更

はじめに

このアプリで初めてのポイントによる特典は基本情報をご入力いただき、本人確認書類を提出いただいた大阪府在住の方のみ³が対象になります。以下のいずれかの本人確認書類が必要です。

- ・運転免許証^{*1}
- ・住民票の写し^{*2}
- ・各種健康保険証
- ・国民健康保険証^{*1}

^{*1} 有効期限内であること
^{*2} 発行から半年以内であること
^{*3} 府外の方。かつ在籍している企業が「アスマイル」に参証している場合「企業コード」の追加が必要になります。

基本情報の入力へ

組合員証をご用意、「基本情報の入力へ」をクリックします。

9 会員情報変更

基本情報の入力

姓 必須 名 必須

太郎 太郎

お父 必須 お母 必須

オオセカ タロウ

企業コード（お持ちの方）

次へ

氏名 / カナ / 生年月日 / 性別 / 住所を入力し、「次へ」をクリックします。
 （組合員証と同じ内容をご登録ください）

10 会員情報変更

健康保険の確認

健康保険の種類 必須

地方職員共済組合大阪府支部

① 保険者番号：
32270118:地方職員共済組合大阪府支部

② 被保険者証記号 必須

③ 被保険者証番号 必須

^{*1}ハイフンなしで入力してください

健康保険の種類を選択します。「地方職員共済組合大阪府支部」を選択します。

11 会員情報変更

① 保険者番号：
32270118:地方職員共済組合大阪府支部

② 被保険者証記号 必須

③ 被保険者証番号 必須

ガイドラインを参照してください

次へ

被保険者証記号 / 被保険者証番号を入力し、「次へ」をクリックします。

12 会員情報変更

本人確認書類の選択

☒ 地共済組合員証

次へ


組合員証を選択して、「次へ」をクリックします。



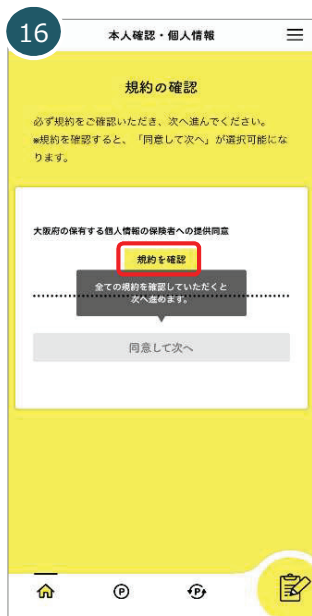
組合員証（表・裏）をアップロードします。（裏面には住所を記載していること）※




上記画面が表示された場合は、「OK」をクリックします。



「次へ」をクリックします。



「大阪府の保有する個人情報の保険者への提供同意」を確認してください。「規約を確認」をクリックして内容を表示します。

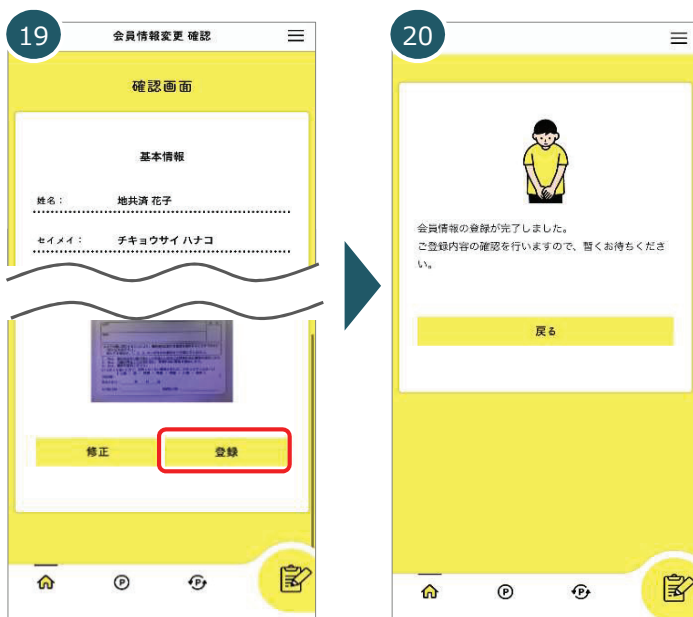


内容を確認してください。画面を開いて、「閉じる」をクリックすると、確認したことになります。



「次へ」をクリックします。

※アスマイルの申請前にマイナポータルアプリで健康保険証情報のスクリーンショットを撮影いただき、その画像を添付することで本人確認書類として審査ができるようになります。
マイナポータルアプリでの健康保険証情報のスクリーンショットの撮り方は[こちら](#)をご覧ください。



ご登録内容を確認し、
「登録」をクリックします。

以上で本登録への手続き
は完了です。

会員ステータスは以下より確認できます

本登録の手続きを行うと、運営事務局で登録内容の確認を行います。運営事務局での確認で問題ないことが確認できると本登録となります。（確認中は仮登録となります。）

